

Manual Përdorimi

PLATFORMA QËNDRORE E FATURIMAVE SELF-CARE
REGJISTRIMET FILLESTARE PËR QËLLIME TË FISKALIZIMIT



Together we can
vodafone
business


Përmbajtje

Hyrje: Vodafone eBiznes	3
1.1 Platforma Qëndrore e Faturave:	4
Aksesimi i Platformës Qendrore te Faturimit Self-Care	4
1.2 Regjistrimet bazë për aktivizimin e shërbimit eBiznes	5
1.2.1 Vendet e Ushtrimit të Veprimtarisë së Biznesit	5
1.2.2 Operatorët	6
1.3 Regjistrimi i të dhënave shtesë	7
1.3.1 Vendet e ushtrimit të biznesit – regjistrimi i të dhënave shtesë	7
1.3.2 Aktivitetet e regjistruara të njësisë së biznesit	9
1.3.3 Orari i punës i njësisë së biznesit	9



Hyrje: Vodafone eBiznes

Vodafone eBiznes është zgjidhja më inovatore dhe më efikase për fiskalizimin e faturave tatimore edhe deklarimin e shitjeve në kohë reale te Drejtoria e Përgjithshme e Tatimeve në përputhje me Ligjin nr. 87/2019 datë 18.12.2019, “Për Faturën dhe Sistemin e Monitorimit të Qarkullimit”.



Deklarim i shitjeve automatike & në kohë reale!




Aplikacion Mobile per Andorid dhe IOS



Lidhja e pajisjes me internetin mundësuar nga Vodafone



Raporte ditore dhe mujore të shitjeve



Përdorim i thjeshtë dhe i shpejtë

**Biznesi yt
një hap përpara**



**Zgjidhja jonë
inovative eBiznes**



1.1 Platforma Qëndrore e Faturave:

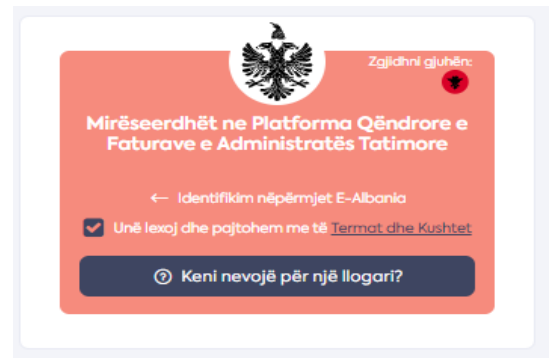
Platforma qendrore e faturave: është një segment i zgjidhjes së TI-së e zhvilluar nga AKSHI për qëllimet e faturimit dhe procedurës së fiskalizimit, shkëmbimin e faturave elektronike, lidhjen dhe regjistrimin e lëshuesve dhe marrësve të faturave elektronike dhe për administrimin unik të procesit të shkëmbimit të faturave elektronike dhe dokumenteve shoqëruese.

Portali Self-Care: është ndërfaqja e standardizuar për komunikim, ndërmjet tatimpaguesit dhe administratës tatimore, nëpërmjet rrjetit të sigurt për transferimin elektronik të të dhënave nëpërmjet internetit.

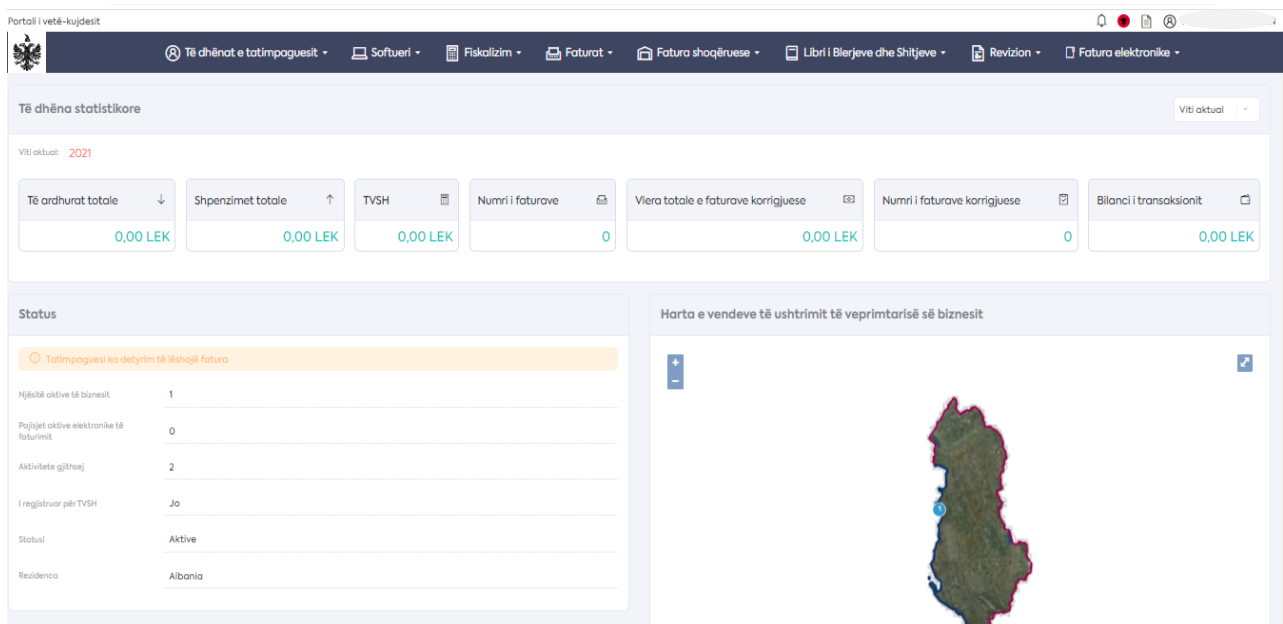
Aksesimi i Platformës Qendrore të Faturimit Self-Care

1. Tatimpaguesi duhet të aksesoj Portalin Selfcare nëpërmjet linkut: <https://efiskalizimi-app.tatime.gov.al/self-care/#/login>
2. Zgjedh "Identifikimi nga e-Albania, si në figurën në të djathtë
3. Plotëson kredencialet sipas llogarisë ekzistuese që ka në e-Albania

Për më tepër informacion vizual rreth aksesimit të portalit mund të ndiqni videon në link: <https://www.youtube.com/watch?v=-JxhSRNT7Tk>



Pasi të jenë përcaktuar **emri** dhe **fjalëkalimi** do të hapet dritarja e mëposhtme:



1.2 Regjistrimet bazë për aktivizimin e shërbimit eBiznes

1.2.1 Vendet e Ushtrimit të Veprimtarisë së Biznesit

Çdo vend me ushtrimi aktiviteti (biznes i regjistruar në QKB), ka një Kod reference, i cili mund të gjendet në Menunë Fiskalizim/ Vendet e Ushtrimit të Veprimtarisë së Biznesit.

Në momentin e aktivizimit të shërbimit eBiznes, për secilin Vendndodhje ku do të përdoret zgjidhja Vodafone eBiznes, duhet vendosur informacioni në lidhje me Kodin e Njësies së Biznesit.

Kujdes: Është shumë e rëndësishme vendosja në mënyrë të saktë e këtij informacioni, për të siguruar një proces të saktë të fiskalizimit të faturave.

The screenshot shows the Vodafone eBiznes interface. At the top, there is a navigation bar with the following items: Të dhënat e tatimpaguesit, Softueri, Fiskalizim, Faturat, Fatura shoqëruese, Libri i Blerjeve dhe Shitjeve, Revizion, Fatura elektronike. Below this, there is a section titled 'Të dhëna statistikore' with a dropdown for 'Viti aktual: 2021'. The main content area displays various statistics: Të ardhurat totale (272 000,00 LEK), Shpenzimet totale (0,00), Numri i faturave (53), Vlera totale e faturave korrigjuese (0,00 LEK), and Bilanci i transaksionit (272 000,00 LEK). A dropdown menu is open, showing options: Vendet e ushtrimit, të veprimtarisë së biznesit, Pajisjet elektronike të faturimit, Deklarata doganore, Operatorët, Gjendja e parave në arkë. A red box highlights the 'Vendet e ushtrimit të veprimtarisë së biznesit' option. Below the statistics, there is a table titled 'Vendet e ushtrimit të veprimtarisë së biznesit' with columns: EMËRTIMI I NJËSISË SË BIZNESIT, KODI, STATUSI, LLOJI I VENC. The table contains four rows of data. A red box highlights the 'KODI' column, and a red arrow points to the 'Kodi i njësies së biznesit' field in the Vodafone eBiznes app. The Vodafone eBiznes app interface is shown on the right, with a red header and a white body. It displays the 'Emri i kasës' (SN-270035-02-15), 'Vendodhje' (HOTEL A), and 'Kodi i njësies së biznesit' (xv386my439). A red box highlights the 'Kodi i njësies së biznesit' field, and a red arrow points to it from the table in the main interface. Below this, there is a note: '*Ky informacion mund të merret në portalin Self Care të Platformës Qëndrore të Faturave në menunë Fiskalizim > Vendet e Ushtrimit të Veprimtarisë së Biznesit (p.sh. aa123aa123)'. At the bottom, there is a section titled 'Detaje mbi pajisjen' with fields for 'Emri i pajisjes' and 'iPhone'.

EMËRTIMI I NJËSISË SË BIZNESIT	KODI	STATUSI	LLOJI I VENC
SN-745731-06-21	xv386my439	E hapur	Objekt
SN-745730-06-21	xy848nu533	E hapur	Objekt
SN-544612-07-18	ix197wf476	E mbyllur	Objekt
SN-527039-04-18	lb815rl414	E mbyllur	Objekt

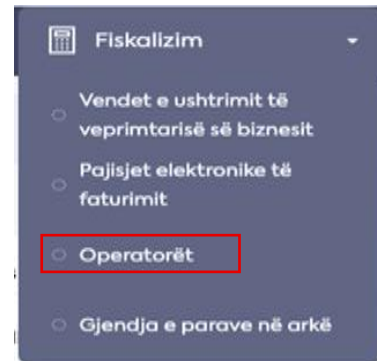


1.2.2 Operatorët

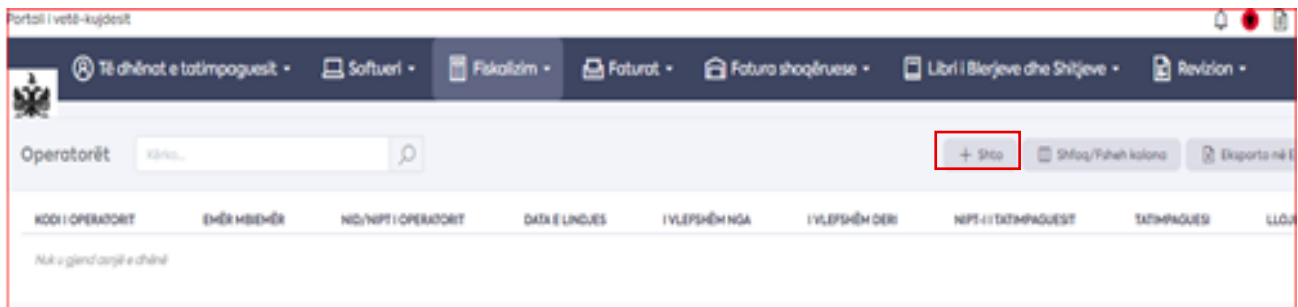
Tatimpaguesi duhet të kryej regjistrimin e operatorëve të tij **24 orë para lëshimit të faturave**. Ky regjistrim kryhet vetëm nga Platforma e Self Care tek menuja <Fiskalizimi>, nën menuesë <Operatorët>.

Ai mund të regjistrojë si operator –lëshues faturash- vetëm individ, të cilët janë regjistruar si punonjës të tij nëpërmjet formularit ESIGO27 (regjistrimi nga E-filing), apo një tatimpagues tjetër në rastin kur një zyre konsulence financiare/kontabiliteti lëshon fatura për dhe në emër të tij (marrëveshje kontraktuale).

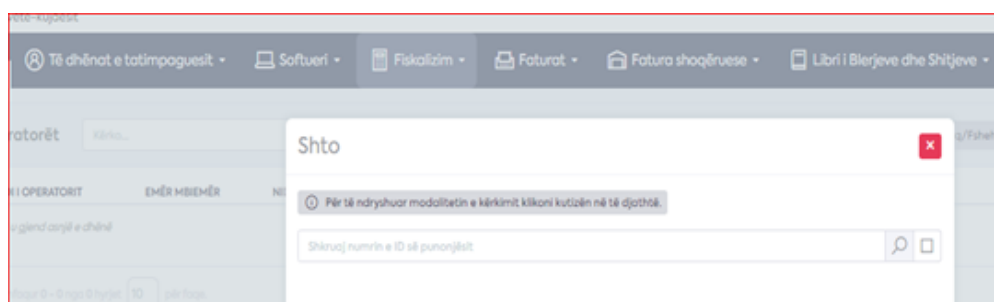
Hapi 1: Kliko mbi nën menu <Operatorët> si në pamjen në të djathtë.



Hapi 2: Kliko "Shto" në tabelë si në pamjen më poshtë



Hapi 3: Një dritare pop-up shfaqet ku përdoruesi duhet të vendosë ID/ TIN / NIPT e tatimpaguesit dhe shtyp butonin e kërkimit.



Hapi 4: Vendos **datën** "E vleshme nga" dhe shtyp butonin "Konfirmo" për të shtuar këtë person si operator. Data më e hershme e fillimit të vlefshmërisë është nga dita e nesërme (24 orë më pas).

Hapi 5: Kliko **"Ruaj"** dhe kopjo këtë të dhënë për cdo Operator në Profilin e Përdoruesit të Aplikacionit eBiznes.



Shënim: Operatori mund të jetë gjithashtu një kompani tjetër që punon si përfaqësues i tatimpaguesit dhe lëshon faturat në emrin e tij. Kur shtoni këtë lloj operatori, kerkimi i operatorit duhet të behet nga kutia e kërkimit duke shkruajtur NIPT-in (ose numrin e identifikimit të tatimpaguesit).

Ndiqui udhëzimet për “Regjistrimin e një Operatori” në videon në link:

https://www.youtube.com/watch?v=rz10_88Zh_A

1.3 Regjistrimi i të dhënave shtesë

1.3.1 Vendet e ushtrimit të biznesit – regjistrimi i të dhënave shtesë

Përdoruesi duhet të modifikojë të dhënat për çdo vend ushtrimi biznesi 24 ore para fiskalizimit të faturave.

1. Zgjedhja e menuse <Fiskalizimi> si në pamjen më poshtë:
2. Hap dritaren ku ndodhet nën menuja “Vendet e Ushtrimit të Biznesit”, që ka pamjen si në figurën në të djathtë:
3. Zgjidh vendin e ushtrimit të biznesit duke klikuar në listen me adresa që shfaqet si në figurën e mëposhtme:



4. Shtyp butonin <Mofifiko> i cili ndodhet në anën e djathtë të dritares:

Endet e ushtrimit të reprimtarisë së biznesit

Informacion bazë

Emërtimi i njësisë së biznesit: rezidenca VIP

Kodi: sy327rh894

Statusi: E hapur

Lloji i vendndodhjes: Objekt

Qëllimi i përdorimit: Punë në terren

Pagesa me para në dorë: Jo

Data e fillimit: 11.07.2019

Data e krijimit: 14.05.2020

Lloji i shlyeve: Shërbime

Ofruesi i internetit: Offuesi i internetit

Pronësisë e njësisë së biznesit: Në pronësi

Ambient i brendshëm: 10 m2

Ambient i jashtëm: 50 m2

Sipërfaqja e përgjithshme: 60 m2

Rregulli i numrit rendor të faturave: Rang pajisje elektronike faturimi

Numri serial i adresës: SN-599444-Q7-19

Shënkësi: Shqipëri

Mofifiko

5. Plotëso fushat që do të shfaqen me të gjithë informacionet që janë të nevojshme për tu plotësuar nga ana juaj.

Endet e ushtrimit të reprimtarisë së biznesit

Informacion bazë

Emërtimi i njësisë së biznesit: rezidenca VIP

Kodi: sy327rh894

Statusi: E hapur

Lloji i vendndodhjes: Objekt

Qëllimi i përdorimit: Punë në terren

Pagesa me para në dorë: Jo

Data e fillimit: 11.07.2019

Data e krijimit: 14.05.2020

Lloji i shlyeve: Shërbime

Ofruesi i internetit: Offuesi i internetit

Pronësisë e njësisë së biznesit: Në pronësi

Ambient i brendshëm: 10 m2

Ambient i jashtëm: 50 m2

Sipërfaqja e përgjithshme: 60 m2

Rregulli i numrit rendor të faturave: Rang pajisje elektronike faturimi

Numri serial i adresës: SN-599444-Q7-19

Shënkësi: Shqipëri

Ruaj **Anulo**

6. Ruaj informacionin duke klikuar mbi butonin <Ruaj>

7. Plotëso gjithashtu çdo informacion të nevojshëm në secilën nënmenu që shfaqet në anën e majtë të dritares (aktiviteti, oret e punes)

Endet e ushtrimit të reprimtarisë së biznesit

Informacion bazë

Emërtimi i njësisë së biznesit: rezidenca VIP

Kodi: sy327rh894

Statusi: E hapur

Lloji i vendndodhjes: Objekt

Qëllimi i përdorimit: Punë në terren

Pagesa me para në dorë: Jo

Data e fillimit: 11.07.2019

Data e krijimit: 14.05.2020

Lloji i shlyeve: Shërbime

Ofruesi i internetit: Offuesi i internetit

Pronësisë e njësisë së biznesit: Në pronësi

Ambient i brendshëm: 10 m2

Ambient i jashtëm: 50 m2

Sipërfaqja e përgjithshme: 60 m2

Rregulli i numrit rendor të faturave: Rang pajisje elektronike faturimi

Numri serial i adresës: SN-599444-Q7-19

Shënkësi: Shqipëri

Ruaj



1.3.2 Aktivitetet e regjistruara të njësisë së biznesit

Kjo faqe përmban listën aktuale dhe historike të aktiviteteve të regjistruara të njësisë së biznesit. Figura e mëposhtme tregon një shembull të listës së aktiviteteve të regjistruara.

Përdoruesi mund të ndryshojë, fshijë ose shtojë aktivitetin e ri të biznesit. Aktiviteti i një njësie biznesi mund të jetë vetëm një nga aktivitetet e regjistruara të biznesit të tatimpaguesit.

Përdoruesi mund të shtojë vetë aktivitete të reja biznesi në menunë "të dhënat e përgjithshme" në lidhje me tatimpaguesit.

AKTIVITETET	RËNDËSIA E AKTIVITETIT	E VLEFSHME NGA	E VLEFSHME DERI
A130 - Shumimi i bimëve	Kryesor	09.04.2020	
A112 - Kultivimi i orizit	Kryesor	10.04.2020	
A112 - Kultivimi i orizit	Dytësor	09.04.2020	

Çdo aktivitet biznesi ka një periudhë kohore të vlefshme dhe në vendin e biznesit në të cilin po regjistrohet mund të jetë vend ushtrimi parësor ose dytësor. Aktiviteti parësor duhet të jetë veprimtaria më mbizotëruese e njësisë së biznesit dhe të tjerët duhet të jenë dytësor. Mund të ketë më shumë se një veprimtari parësore nëse të dyja janë po aq të rëndësishme dhe mbizotëruese.

1.3.3 Orari i punës i njësisë së biznesit

Kjo faqe tregon orarin e punës të njësisë së biznesit. Periudhat kohore të ndryshme të punës mund të vendosen për secilën ditë të javës dhe për vendosjen e pushimeve shërben një entitet shtesë. Orë të ndryshme pune mund të vendosen për data të veçanta në muaj dhe madje ditë në muaj.

Shiko figurën e mëposhtme:

E rëndësishme!
Informacioni për vendet e ushtrimit të biznesit duhet të plotësohet dhe të përditësohet vazhdimisht në rast ndryshimesh. Ai së bashku me elemente të tjera të faturimit përbën një informacion të rëndësishëm për ju pasi karakterizon nivelin e riskut të biznesit tuaj.

Datat tek në një muaj		Datat çift në një muaj	
E hënë	08:00h - 10:00h	E hënë	08:00h - 10:00h
E martë	08:00h - 10:00h	E martë	08:00h - 10:00h
E mërkurë	08:00h - 10:00h	E mërkurë	08:00h - 10:00h
E enjte	08:00h - 10:00h	E enjte	08:00h - 10:00h
E premte	08:00h - 10:00h	E premte	08:00h - 10:00h
E shtunë		E shtunë	
E diel		E diel	



Përdoruesi klikon butonin (+) për të vendosur orarin e ri të punës për një ditë të zgjedhur dhe më pas shfaqet formulari si në pamjen në të djathtë:

Kopjo orarin nga një ditë në ditën tjetër duke klikuar butonin e kopjimit në anën e djathtë të datës:

Datat tek në një muaj				
E hënë	08:00h – 10:00h			
	14:00h – 18:00h			
E martë	08:00h – 10:00h			
	14:00h – 18:00h			

Kliko butonin "Ruaj".

Ndiqui udhëzimet në videon në link: <https://www.youtube.com/watch?v=F3KwallWISQ>

Pas regjistrimeve të mësipërme jeni gati të filloni lëshimin e faturave përmes aplikacionit Vodafone eBiznes

Ti mund ta kesh
biznesin në dorën
tënde.



Shkarko tani



Për tu lidh direkt me një agjent biznesi,
kliko **KËTU** dhe ne do ju telefonojmë.



vodafone
business

Together we can